

# Évolution de la connexion



Pour se conformer aux nouvelles exigences européennes du RGPD (Règlement Général sur la Protection des Données), la connexion à votre logiciel évolue.





## Votre page de connexion actuelle

LOGIN

Entrez ici votre identifiant.

MOT DE PASSE

Et ici votre mot de passe...

☒ SE SOUVENIR DE MOI

CONNEXION



ACCUEIL

ÉVOLUTIONS

FORMATIONS

FOIRE AUX QUESTIONS

MODE D'EMPLOI

NOS CLIENTS

### Actualité

#### 1- Passage à l'heure d'hiver

Le changement d'heure aura lieu le week-end prochain, le **28/10**. Or, vos scanners portatifs ne se mettent pas à l'heure tout seul. Nous vous invitons à effectuer la mise à jour de l'heure entre les pointages du vendredi soir (si vous avez un centre de loisirs) et les premiers pointages de lundi matin ou avant la rentrée du **05/11**. N'hésitez pas à consulter le [guide douchette](#) pour réaliser ce changement.

**2- Depuis lundi 15 octobre, le service TIPI fonctionne en mode dégradé :** l'accès à TIPI est fortement ralenti, avec des délais de connexion pouvant être longs.

De ce fait, certains paiements CB ne peuvent avoir lieu.

Des travaux supplémentaires nécessitent d'être menés durant quelques jours, le service continuera à fonctionner mais avec de possibles perturbations, jusqu'au retour à la normale de TIPI.

11/10/2018 - Vision globale liste documents

### Nous contacter



#### Support Client

Annabelle ARNAUD

[annabelle@3douest.com](mailto:annabelle@3douest.com)

02 56 66 20 09

ACCÉDER AU SITE  
3D OUEST

DÉMONSTRATION  
EN LIGNE

### Tweets de @3douest



3D Ouest  
@3douest

Bienvenue à Saint-Jean-d'Aulps (74), 70ème commune dans le département de la Haute-Savoie à choisir le logiciel Enfance [@3douest](#) !

# Votre page de connexion au 18/12/2018

 3D OUEST

Se connecter ?



LOGICIEL ENFANCE, CANTINE ET PÉRISCOLAIRE

ACCUEIL ÉVOLUTIONS FORMATIONS FOIRE AUX QUESTIONS MODE D'EMPLOI NOS CLIENTS

## Actualité

### 1- Passage à l'heure d'hiver

Le changement d'heure aura lieu le week-end prochain, le **28/10**. Or, vos scanners portatifs ne se mettent pas à l'heure tout seul. Nous vous invitons à effectuer la mise à jour de l'heure entre les pointages du vendredi soir (si vous avez un centre de loisirs) et les premiers pointages de lundi matin ou avant la rentrée du **05/11**. N'hésitez pas à consulter le [guide douchette](#) pour réaliser ce changement.

### 2- Depuis lundi 15 octobre, le service TIPI fonctionne en mode dégradé :

**l'accès à TIPI est fortement ralenti, avec des délais de connexion pouvant être longs.**

De ce fait, certains paiements CB ne peuvent avoir lieu.

Des travaux supplémentaires nécessitent d'être menés durant quelques jours, le service continuera à fonctionner mais avec de possibles perturbations, jusqu'au retour à la normale de TIPI.

11/10/2018 - Vision globale liste documents

## Nous contacter



### Support Client

Annabelle ARNAUD  
[annabelle@3douest.com](mailto:annabelle@3douest.com)  
02 56 66 20 09

ACCÉDER AU SITE  
3D OUEST

DÉMONSTRATION  
EN LIGNE

## Tweets

de @3douest

 **3D Ouest**  
@3douest

Bienvenue à Saint-Jean-d'Aulps (74), 70ème commune dans le département de la Haute-Savoie à choisir le logiciel Enfance [@3douest](#) !


1. À partir de votre page d'accueil, cliquez sur « se connecter »

 SE CONNECTER 


2. Vous êtes redirigé sur le nouveau système de connexion


3. Pour votre 1<sup>ère</sup> connexion, cliquez sur le bouton « nouveau mot de passe »

Logiciel enfance, cantine et périscolaire

 **Votre portail évolue !**  
La connexion à votre portail évolue pour se conformer aux nouveaux standards imposés par le Règlement Général sur la Protection des Données. La CNIL [préconise](#) l'utilisation de mots de passe plus complexes pour sécuriser les comptes en ligne.  
Dès la connexion vous serez renvoyés vers la page de votre collectivité.  
**Si c'est votre première connexion (sur cette nouvelle page d'accueil), cliquez sur nouveau mot de passe et saisissez votre adresse mail pour recevoir un lien d'initialisation de votre mot de passe.**

## Connexion

 Email

 Mot de passe

VALIDER ➤

**NOUVEAU MOT DE PASSE** 

2018 - 3D Ouest | Tous droits réservés | La totalité du contenu appartient à 3D Ouest | [Mentions légales](#)



## 4. Renseignez votre mail et validez

Logiciel enfance, cantine et périscolaire

### Nouveau mot de passe

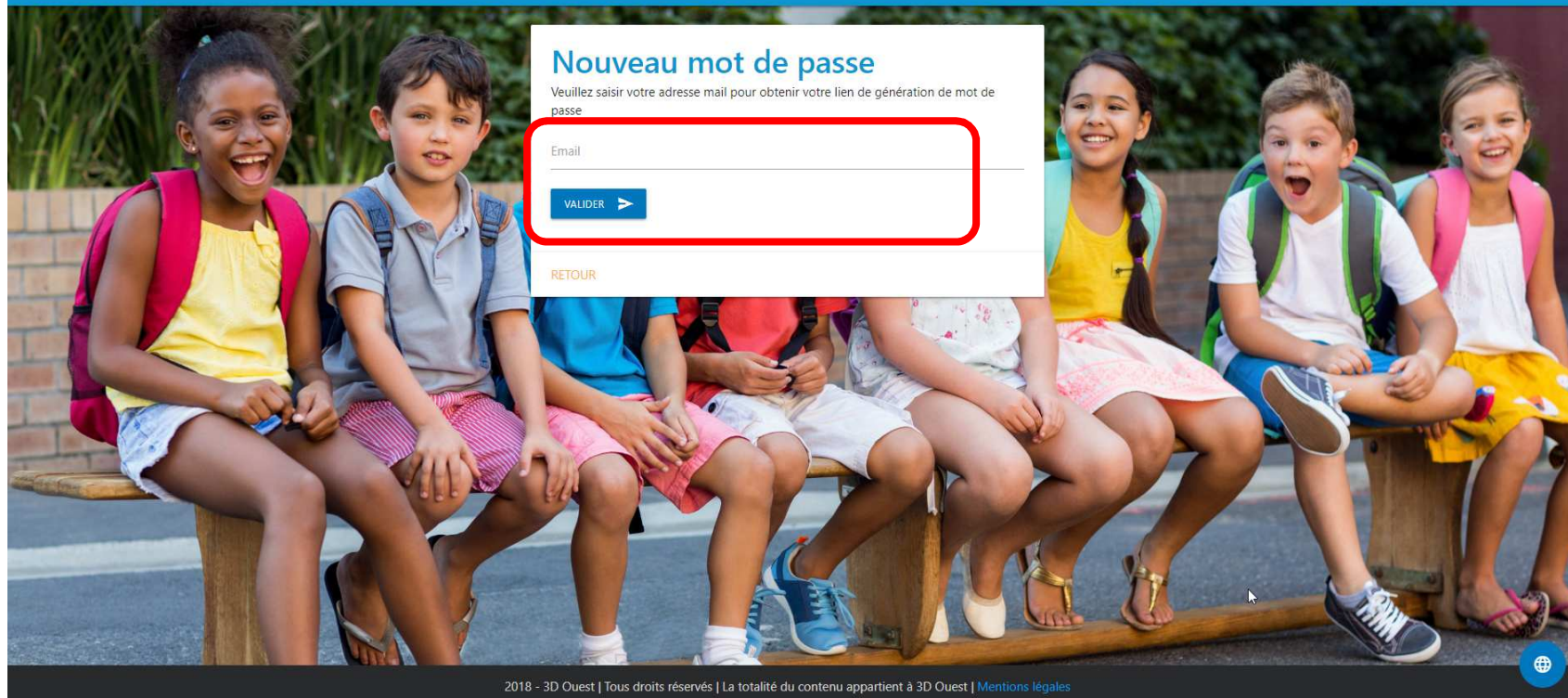
Veuillez saisir votre adresse mail pour obtenir votre lien de génération de mot de passe

Email

[VALIDER >](#)

[RETOUR](#)

2018 - 3D Ouest | Tous droits réservés | La totalité du contenu appartient à 3D Ouest | [Mentions légales](#)



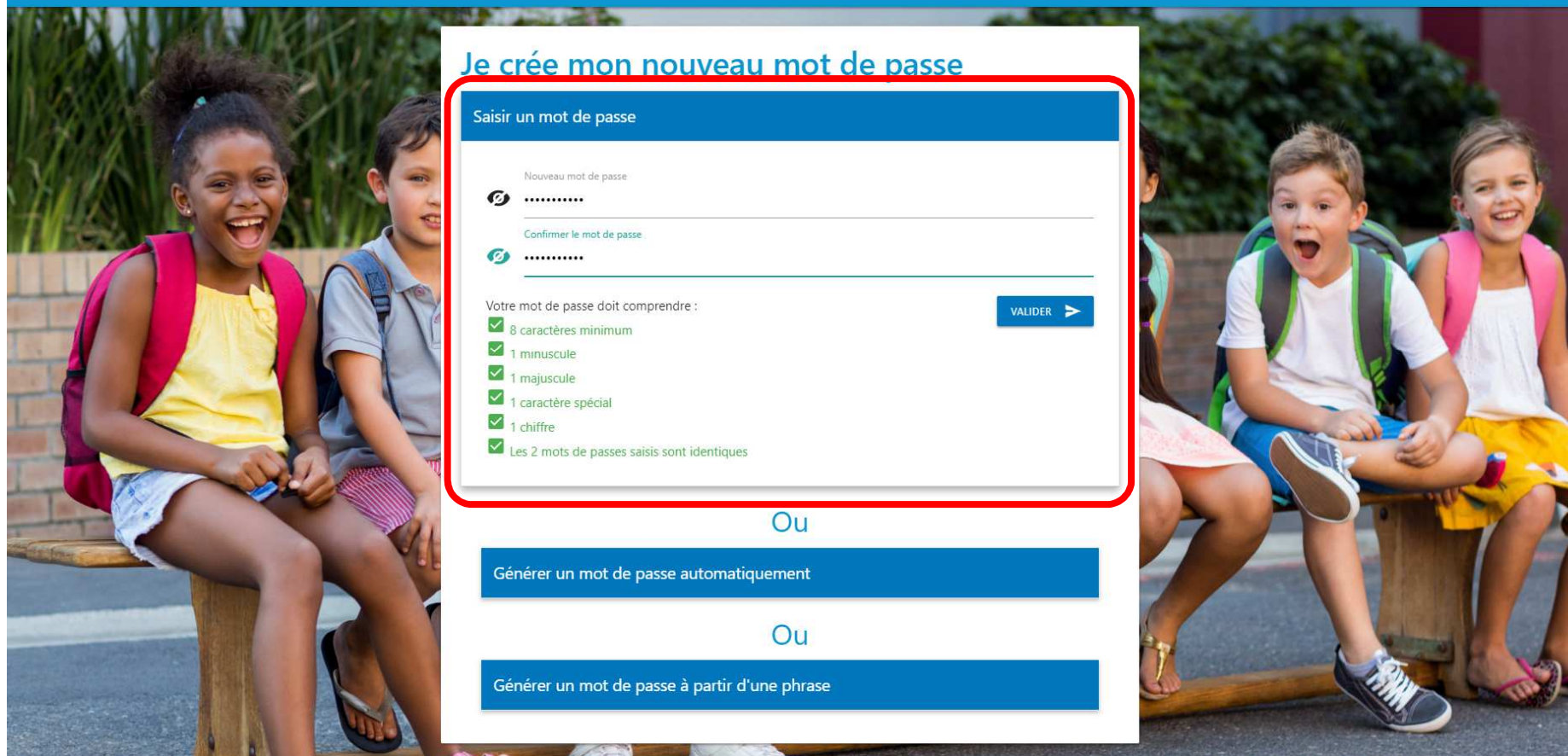
5. Vous recevez un mail de création de mot de passe, cliquez sur le bouton « Créer le mot de passe ».  
**Attention le lien est valable 24 heures.**



6. Choisissez un mot de passe conforme aux préconisations CNIL : pour vous guider 3 méthodes sont proposées :
- Choix 1 : saisir un mot de passe de votre choix,
  - **OU** choix 2 : générer un mot de passe aléatoire conforme,
  - **OU** choix 3 : générer un mot de passe à partir d'une phrase.

## Choix 1

Logiciel enfance, cantine et périscolaire



### Je crée mon nouveau mot de passe

Saisir un mot de passe

Nouveau mot de passe

Confirmer le mot de passe

Votre mot de passe doit comprendre :

- ✓ 8 caractères minimum
- ✓ 1 minuscule
- ✓ 1 majuscule
- ✓ 1 caractère spécial
- ✓ 1 chiffre
- ✓ Les 2 mots de passes saisis sont identiques

VALIDER ➤

Ou

Générer un mot de passe automatiquement

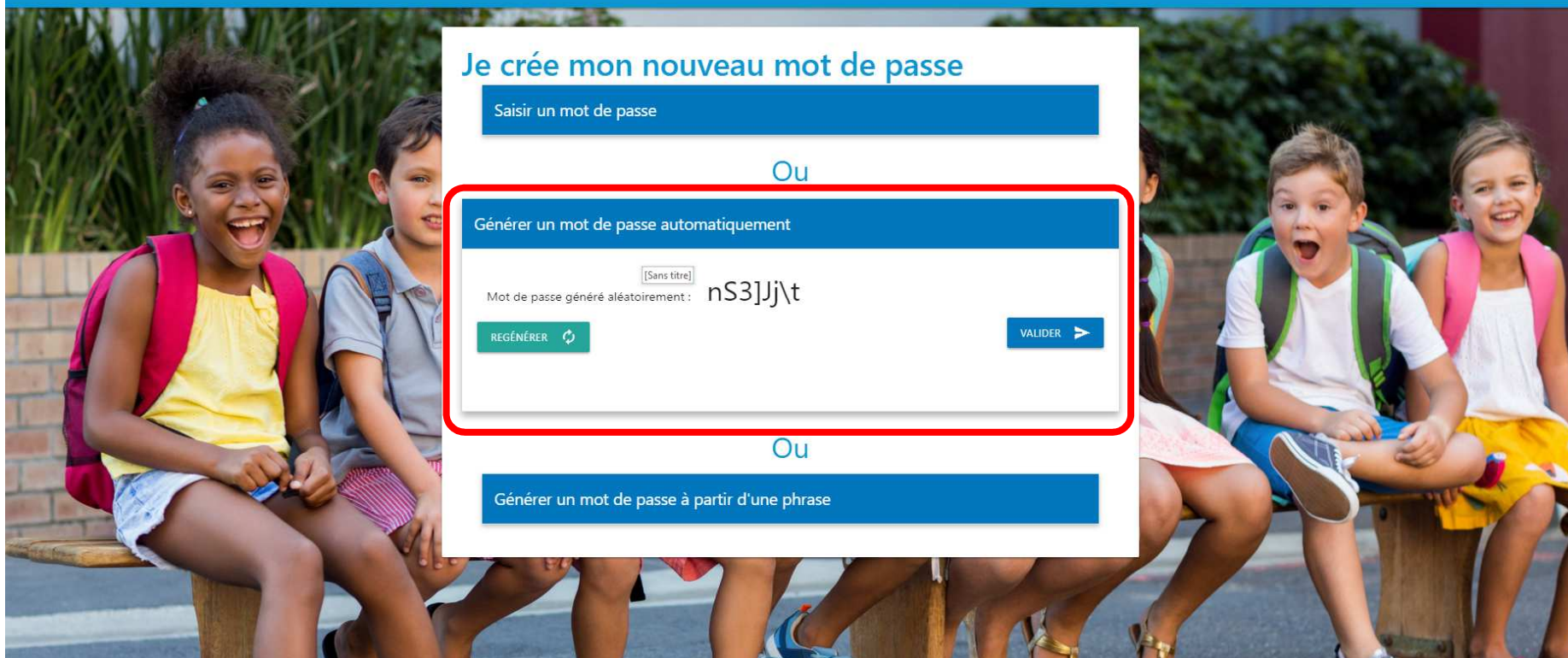
Ou

Générer un mot de passe à partir d'une phrase



## Choix 2

Logiciel enfance, cantine et périscolaire



**Je crée mon nouveau mot de passe**

Saisir un mot de passe

Ou

Générer un mot de passe automatiquement

[Sans titre] Mot de passe généré aléatoirement : nS3JJj\t

REGÉNÉRER ↻

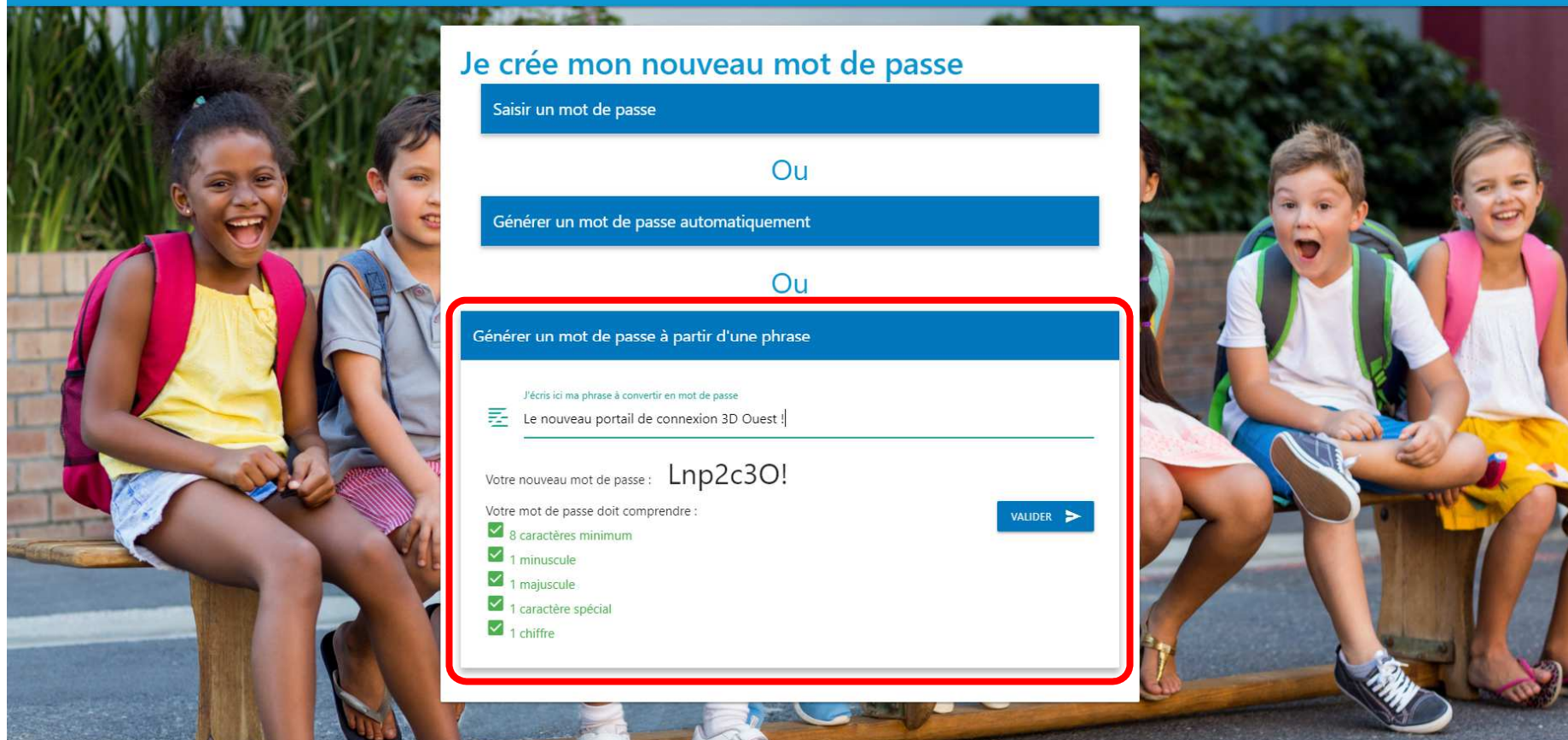
VALIDER ➤

Ou

Générer un mot de passe à partir d'une phrase

## Choix 3

Logiciel enfance, cantine et périscolaire



### Je crée mon nouveau mot de passe

Saisir un mot de passe


Ou

Générer un mot de passe automatiquement

Ou

#### Générer un mot de passe à partir d'une phrase

J'écris ici ma phrase à convertir en mot de passe

 Le nouveau portail de connexion 3D Ouest !

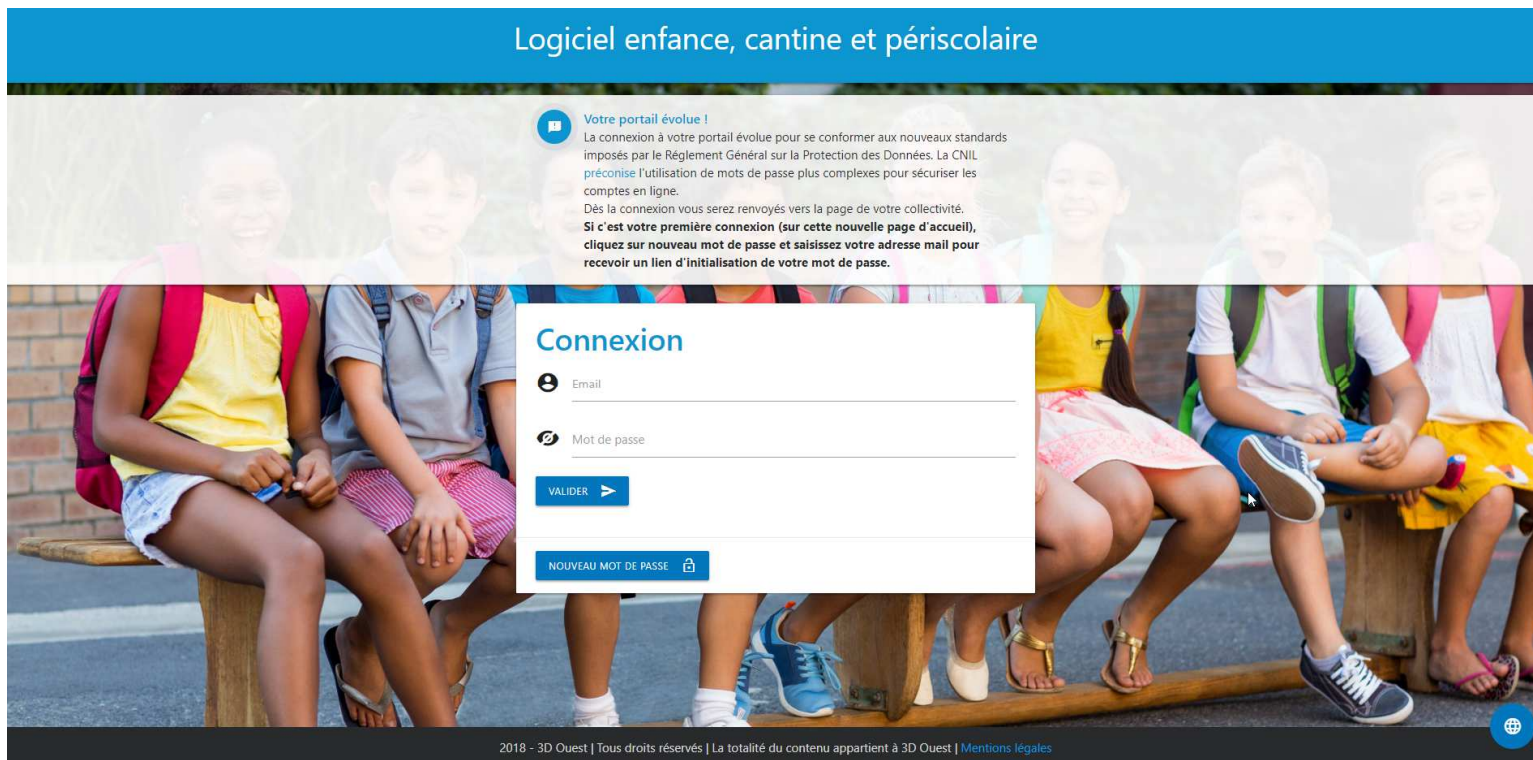
Votre nouveau mot de passe : **Lnp2c3O!**

Votre mot de passe doit comprendre :

- ✓ 8 caractères minimum
- ✓ 1 minuscule
- ✓ 1 majuscule
- ✓ 1 caractère spécial
- ✓ 1 chiffre

VALIDER >

7. Votre mot de passe créé, vous êtes redirigé sur la page de connexion.
8. Entrez votre identifiant (votre adresse e-mail) ainsi que le mot de passe que vous venez de créer.



Logiciel enfance, cantine et périscolaire

**Votre portail évolue !**  
La connexion à votre portail évolue pour se conformer aux nouveaux standards imposés par le Règlement Général sur la Protection des Données. La CNIL préconise l'utilisation de mots de passe plus complexes pour sécuriser les comptes en ligne.  
Dès la connexion vous serez renvoyés vers la page de votre collectivité.  
**Si c'est votre première connexion (sur cette nouvelle page d'accueil), cliquez sur nouveau mot de passe et saisissez votre adresse mail pour recevoir un lien d'initialisation de votre mot de passe.**

## Connexion

Email

Mot de passe

VALIDER ➤

NOUVEAU MOT DE PASSE 🔒

2018 - 3D Ouest | Tous droits réservés | La totalité du contenu appartient à 3D Ouest | [Mentions légales](#)





# MERCI



**3D Ouest**  
Logiciel Enfance

Lien utile :

[Les conseils de la CNIL pour un bon mot de passe](#)